

U 會議安裝操作手冊 (Iphone/Ipad)版本


1.



2.

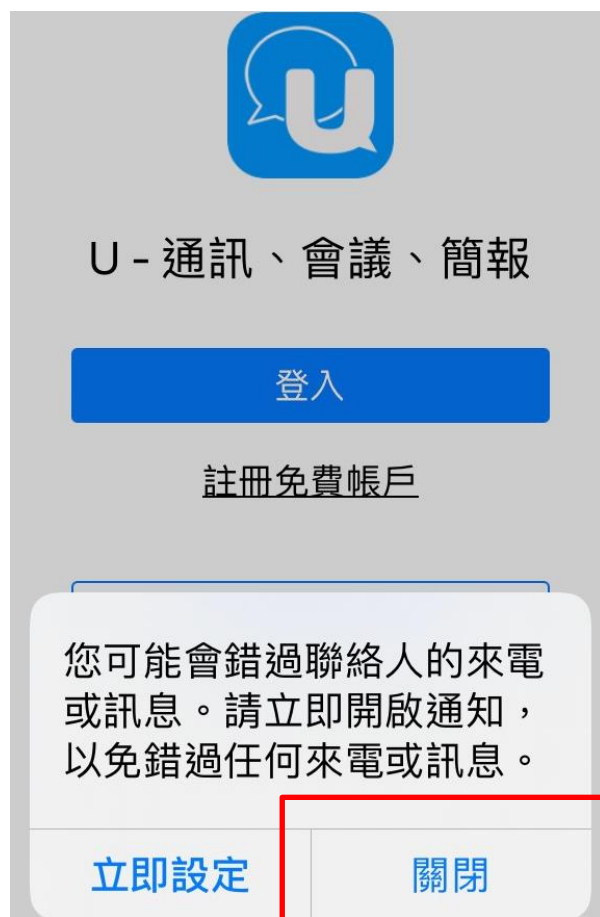


3.



U 會議安裝成功並啟動

4.



點選關閉



點選不允許

5.



U - 通訊、會議、簡報

登入

註冊免費帳戶

加入會議

加入會議/網路研討會

無須註冊、一鍵加入



參加會議或觀看簡報直播

輸入 ID 以繼續。

您可以在邀請函訊息中找到會議/網路研討會 ID

ID : (例如 : 123-456-789)

您的名稱

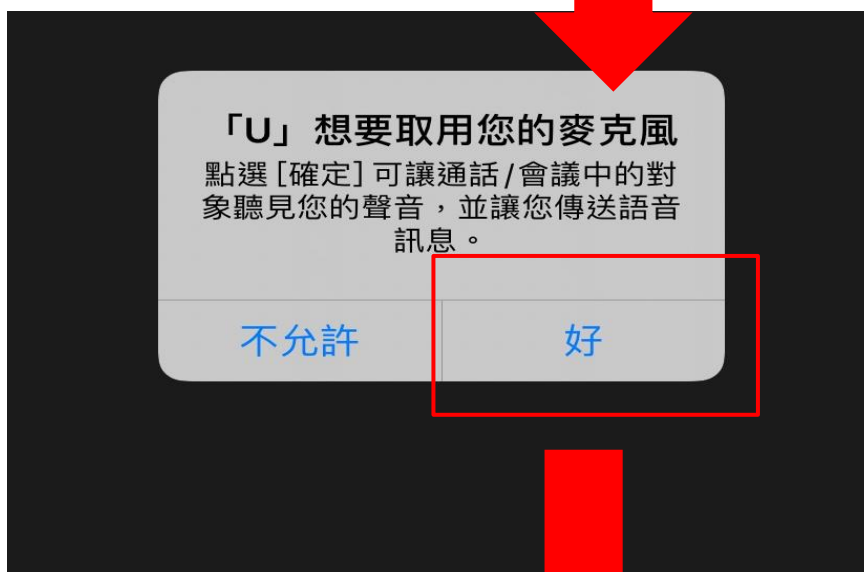
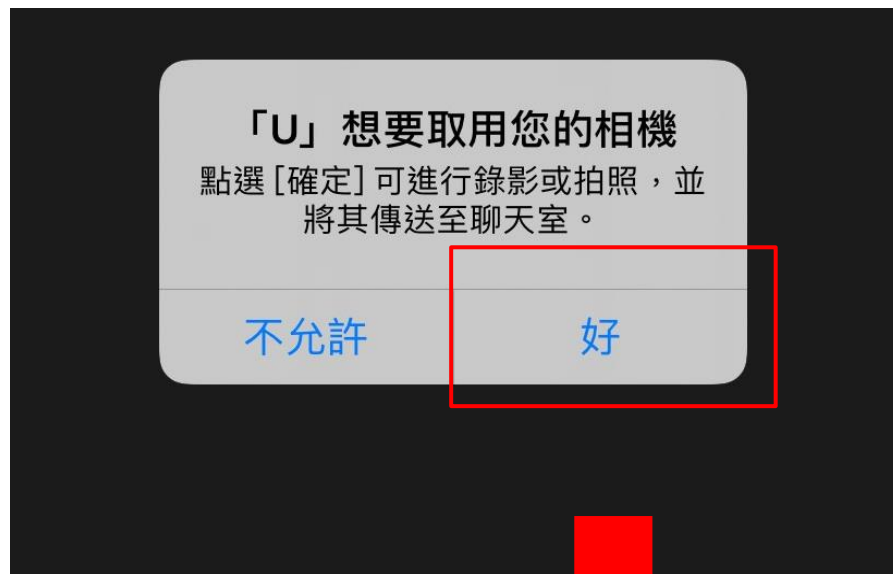
輸入姓名

輸入會議
ID

加入

點選加入

6.



點選好允許存取

7.

